

20 13
17
21
I. félévek

A magnifying glass with a wooden handle is positioned over a line graph. The graph shows a blue line with several peaks and valleys. The y-axis has numerical labels: 5, 10, and 15. The background is a light, neutral color.

ÖSSZEHASONLÍTÓ STATISZTIKAI ADATOK

ORSZÁGGYŰLÉS HIVATALA, 2021

Készült a Tájékoztatási és Iromány-nyilvántartó Főosztály Tájékoztatási Osztályán,
az Informatikai Belső Fejlesztési és Ügyfélszolgálati Főosztály Belső Fejlesztői
Csoportjának közreműködésével

Statisztikai időszak: **2021. január 1. - június 15.**

Előző évek hasonló időszakában figyelembe vett ülésnapok kezdő és végdátumai:

- 2013.02.11 - 07.05.

- 2017.02.20 - 06.23.

- 2021.02.01 - 06.15.

A féléves statisztikai időszak időintervalluma - naptári időszakot tekintve - adott év január 1-től a fenn megjelölt utolsó ülésnap végdátumáig terjed.

A statisztikai táblák adattartalmainak értelmezésekor a következőket kell figyelembe venni:

- az Országgyűlésről szóló 2012. évi XXXVI. törvény jelentősen bővítette a házelnök (és az ülésvezető elnök) fegyelmi jogkörét;
- a 2014-ben hatályba lépett "új" Hárszabály (az egyes hárszabályi rendelkezésekről szóló 10/2014. OGY határozat) nagymértékben megváltoztatta az eljárási szabályokat, amely további jelentős változásokon ment keresztül 2021-ben is;
- az országgyűlési képviselők száma 2014-ben 386-ról 199-re csökkent;
- a 2010-2014. és 2014-2018-as ciklusokban öt frakció, a 2018-2022-es ciklusban hét frakció képviseli a választói akaratot.

Felelős kiadó: Törvényhozási Igazgatóság

Internet: **www.parlament.hu**

Lezárva: 2021. július 1.

email: ktk@parlament.hu

tel.: +36 1 441-6481

Tartalomjegyzék

	oldal
Főbb adatok az Országgyűlés tevékenységéről	1.
Az országgyűlési ülések és ülésnapok száma	2.
A tárgyalási idő és ülésidő alakulása	3.
Felszólalások száma	4.
A képviselők által benyújtott törvény- és határozati javaslatok tárgysorozatba vétel szerint	5.
Benyújtott képviselői módosító indítványok száma törvényenként	6.
A képviselői módosító javaslatok és a bizottsági módosító javaslatok pontjainak aránya az összegző módosító javaslatokban a pontok eredeti benyújtója szerint	7.
Az Országgyűlés döntéseinek száma	8.
A benyújtott törvény- és határozati javaslatok, valamint az elfogadott törvények és határozatok száma	9.
A benyújtás és az elfogadás között eltelt napok száma az elfogadott törvények tekintetében	10.
A benyújtott és az elhangzott interpellációk száma	11.
A benyújtott és az elhangzott szóbeli kérdések száma	12.
A benyújtott és a megválaszolt írásbeli kérdések száma	13.
A benyújtott és az elhangzott azonnali kérdések száma	14.
A napirenden kívüli felszólalások száma	15.
A szavazások száma a szavazások tárgya szerint	16.
A mentelmi ügyek száma	17.
Az állandó és speciális bizottságok üléseinek száma és időtartama	18.
Az állandó és speciális bizottságok által megtartott ülések száma (grafikon)	19.

Főbb adatok az Országgyűlés tevékenységéről

Megnevezés		2013. I.	2017. I.	2021. I.
		félévek		
Benyújtott törvényjavaslatok száma		231	179	161
Elfogadott	Törvények száma	137	104	101
	- ebből nemzetközi	21	35	19
	- új törvény	40	33	51
	- törvénymódosítás	97	71	50
Benyújtott határozati javaslatok száma		130	86	88
Elfogadott országgyűlési határozatok száma		70	8	15
Interpellációk száma				
	- benyújtott	862	610	223
	- elhangzott	148	129	91
Szóbeli kérdések száma				
	- benyújtott	474	427	196
	- elhangzott	124	171	122
Azonnali kérdések száma				
	- benyújtott	183	210	174
	- elhangzott	168	161	122
Írásbeli kérdések száma*				
	- benyújtott	1244	2008	1534
	- megválaszolt	1187	1862	1438
Ülések száma		24	10	12
Ülésnapok száma		46	38	33
Plenáris ülésidő (óra:perc)		426:06	303:04	294:24
Plenáris tárgyalási idő (óra:perc)		416:05	293:20	288:02
Bizottsági ülésidő (óra:perc)		405:21	245:37	157:43
Napirend előtti felszólalások száma		166	135	170
Napirend utáni felszólalások száma		85	79	207
Szavazások száma		1172	494	466

*Amennyiben a vizsgált időszakban több olyan kérdés került megválaszolásra, amelyet tárgyidőszakot megelőzően nyújtottak be, úgy a megválaszolt kérdések száma meghaladhatja a benyújtottakét.

Az országgyűlési ülések és ülésnapok száma

2021. I.

Időszak	ülés	ülésnap	egy ülésre jutó ülésnapok száma
2013. I.	24	46	1,92
2017. I.	10	38	3,80
2021. I.	12	33	2,75
2021. I. félév a 2013. I. félév %-ában	50%	72%	
2021. I. félév a 2017. I. félév %-ában	120%	87%	

Míg 2013. I. félévben kétnapos ülések voltak, addig 2021-ben inkább három, illetve 2017-ben négynapos üléseket tartott az Országgyűlés. Az ülések számának csökkenése tehát abból adódik, hogy 2013-ban heti, 2017-ben és 2021-ben pedig jellemzően kétheti bontásban került sor plenáris ülésekre.



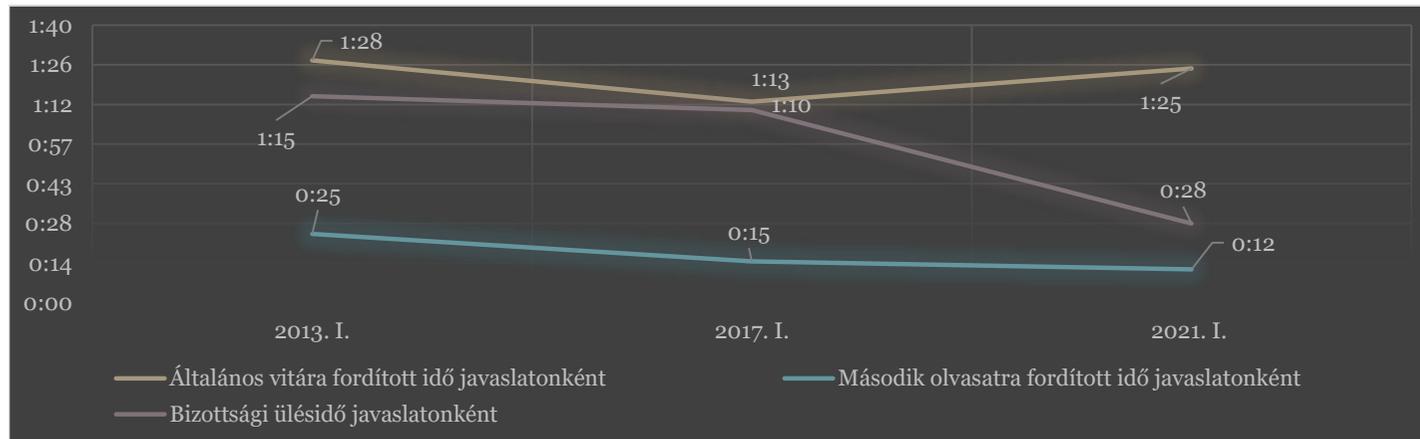
A tárgyalási idő és ülésidő alakulása

(óra:perc)

Megnevezés	2013. I.	2017. I.	2021. I.	2021. I. félév a 2013. I. félév %-ában	2021. I. félév a 2017. I. félév %-ában
Plenáris ülésidő	426:06	303:04	294:24	69,1	97,1
Plenáris tárgyalási idő*	416:05	293:20	288:02	69,2	98,2
<i>Általános vitára fordított idő javaslatonként</i>	1:28	1:13	1:25	96,6	116,5
<i>Második olvasatra fordított idő javaslatonként (plenáris ülés keretében)**</i>	0:25	0:15	0:12	48,5	80,8
Bizottsági ülésidő	405:21	245:37	157:43	38,9	64,2
<i>Ülésidő bizottságonként</i>	20:16	15:21	9:51	48,6	64,2
<i>Bizottsági ülésidő megtárgyalt javaslatonként (törvény- és határozati javaslat)</i>	1:15	1:10	0:28	38,4	41,1

* A tárgyalási idő nem tartalmazza a ülésidő alatt elrendelt szünetek idejét.

**2014. május 6. előtt a második olvasat alatt részletes vitát értünk, ezt követően a bizottsági jelentések, valamint az összegző módosító javaslat vitáját.



2021. I.

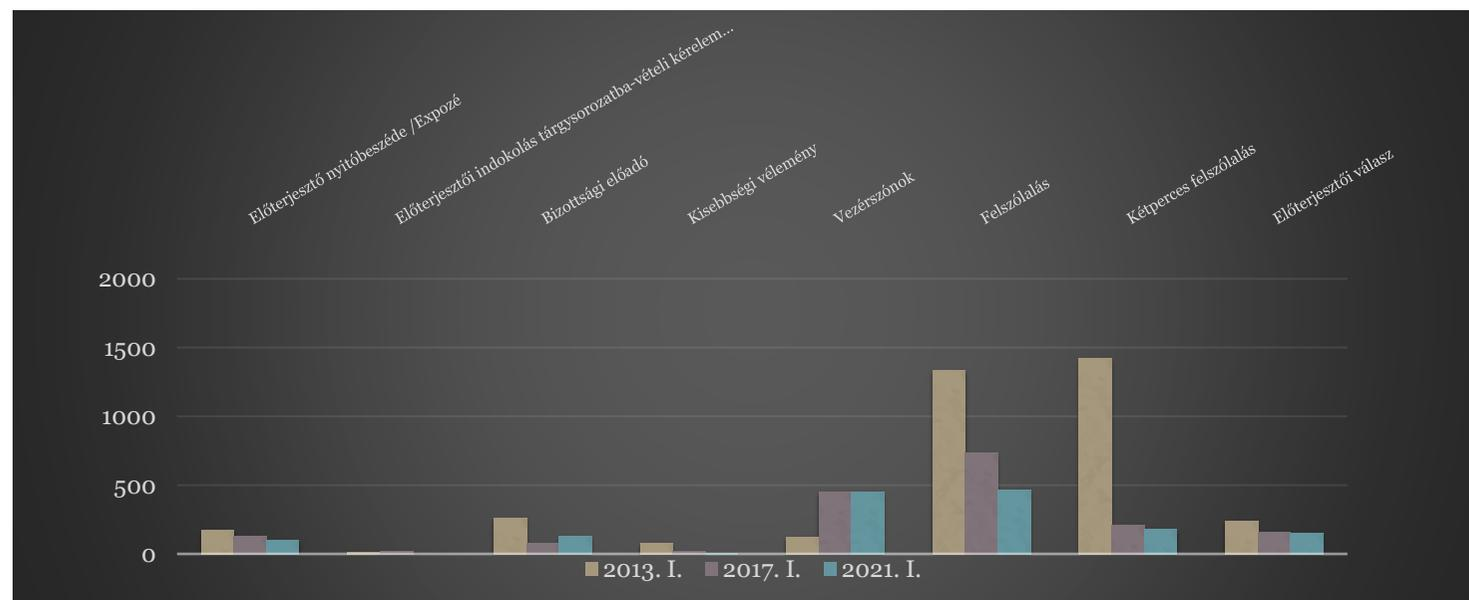
A plenáris ülés- és tárgyalási idő 2013. I. félévéhez képest jelentősen csökkent, 2017-hez viszonyítva azonban közel hasonló értéket mutat. Az egyes indítványok általános vitára fordított tárgyalási ideje hasonló értéket mutat mindkét korábbi időszakhoz képest. A bizottsági ülésidő csökkenése a házszabályi előírások módosulására vezethető vissza, hiszen míg 2013-ban egy javaslatot átlagosan három szakbizottság is megtárgyalt különböző típusú eljárásokban (tárgysorozatba vétel, általános vita előkészítése, részletes vita előkészítése a módosító javaslatok, szavazás előkészítése, stb.), addig 2017-ben és 2021-ben általában egy szakbizottság egy szakaszban tárgyal (részletesvita-szakasz).

Felszólalások száma

2021. I.

Típusa	2013. I.	2017. I.	2021. I.	2021. I. félév a 2013. I. félév %-ában	2021. I. félév a 2017. I. félév %-ában
Előterjesztő nyitóbeszéde /Expozé	173	127	100	58%	79%
Előterjesztői indokolás tárgysorozatba-vételi kérelem során	14	18	0	0%	0%
Bizottsági előadó	257	76	129	50%	170%
Kisebbségi vélemény	80	17	6	8%	35%
Vezérszónok	119	447	449	377%	100%
Felszólalás	1332	736	461	35%	63%
Kétperces felszólalás	1425	207	177	12%	86%
Előterjesztői válasz	241	161	151	63%	94%

A felszólalások számának változása elsősorban a házszabályi módosításokra vezethető vissza (a tárgysorozatba vételi kérelem indokolásának lehetősége a TAB-hoz került, a vezérszónoki felszólalások 2014 óta minden törvény- és határozati javaslat általános vitájának elemévé vált, a kétpercesek számát szintén az új házszabály szorította szűkebb keretek közé). 2017 és 2021 vizsgált időszakában - bár az Országgyűlés megközelítőleg azonos számú törvényt és határozatot fogadott el -, a vezérszónoki felszólalások számának növekedését a frakciók számának változása és veszélyhelyzet miatti érzékenyebb politikai viták indokolhatják.

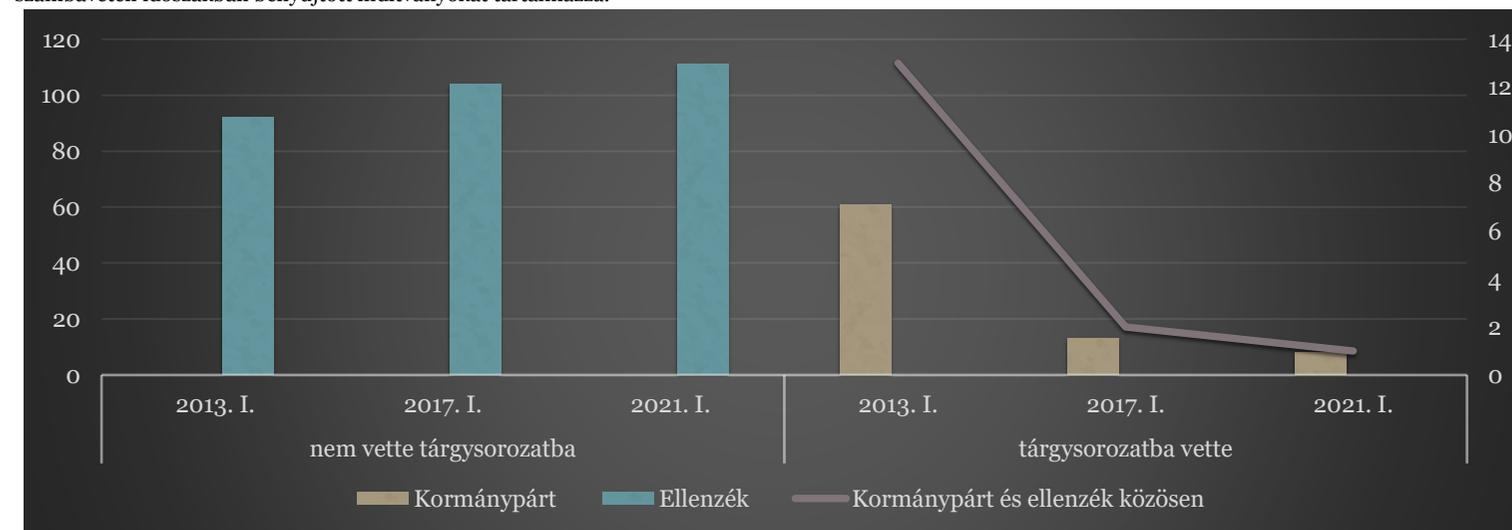


A képviselők által benyújtott törvény- és határozati javaslatok tárgysorozatba vétel szerint ¹

2021. I.

Képviselőcsoport	A kijelölt bizottság, a Törvényalkotási bizottság vagy az Országgyűlés											
	nem vette tárgysorozatba						tárgysorozatba vette					
	2013. I.		2017. I.		2021. I.		2013. I.		2017. I.		2021. I.	
	száma	aránya	száma	aránya	száma	aránya	száma	aránya	száma	aránya	száma	aránya
Kormánypárt							61	36,75	13	10,92	8	6,56
Ellenzék	92	55,42	104	87,39	113	92,62						
Kormánypárt és ellenzék közösen							13	7,83	2	1,68	1	0,82

¹ A visszavont és visszautasított indítványok nélkül az adott időszakban a benyújtott törvény- és határozati javaslatok viszonyított arányában. A számbavételi időszakban benyújtott indítványokat tartalmazza.



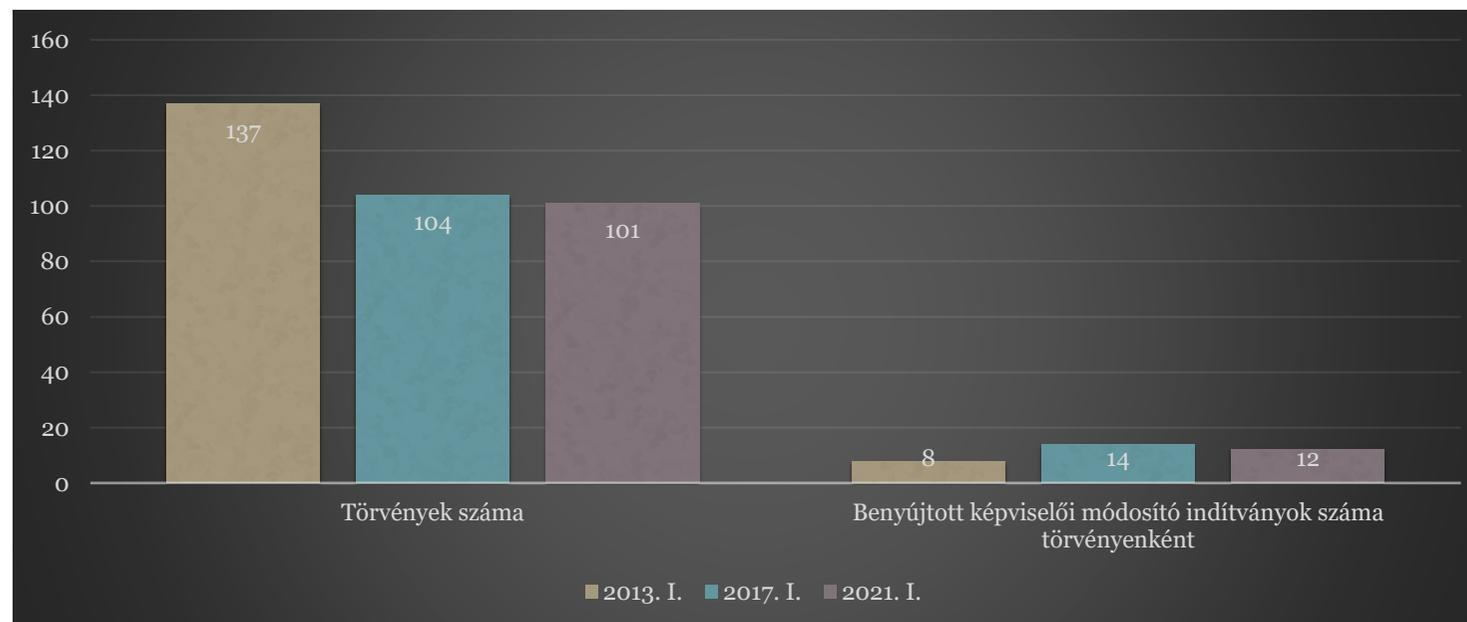
A 2021. I. félévét tekintve a tárgysorozatba nem vett előterjesztések száma növekedett, és a tárgysorozatba vett indítványok száma csökkent.

Benyújtott képviselői módosító indítványok száma törvényenként

2021. I.

	2013. I.	2017. I.	2021. I.	2021. I. félév a 2013. I. félév %-ában	2021. I. félév a 2017. I. félév %-ában
Törvények száma	137	104	101	74%	97%
Tárgyalt törvényekhez benyújtott képviselői módosító indítványok száma	1054	1442	1227	116%	85%
Benyújtott képviselői módosító indítványok száma törvényenként	8	14	12	158%	88%

A vizsgált időszakokban a képviselői módosító javaslatok száma 2013. I. félévéhez képest 16 %-os növekedést, 2017-hez képest pedig 15 %-os csökkenést mutat. Ez a tendencia figyelhető meg az 1 törvényjavaslatához benyújtott képviselői módosító indítványok tekintetében is. Az indítványonkénti képviselői módosítók számát minden ciklusban befolyásolja az éves költségvetési törvényjavaslatához benyújtott módosítók száma, amelyek arányosan az összes képviselői indítvány közel 93 %-át tették ki 2021-ben.



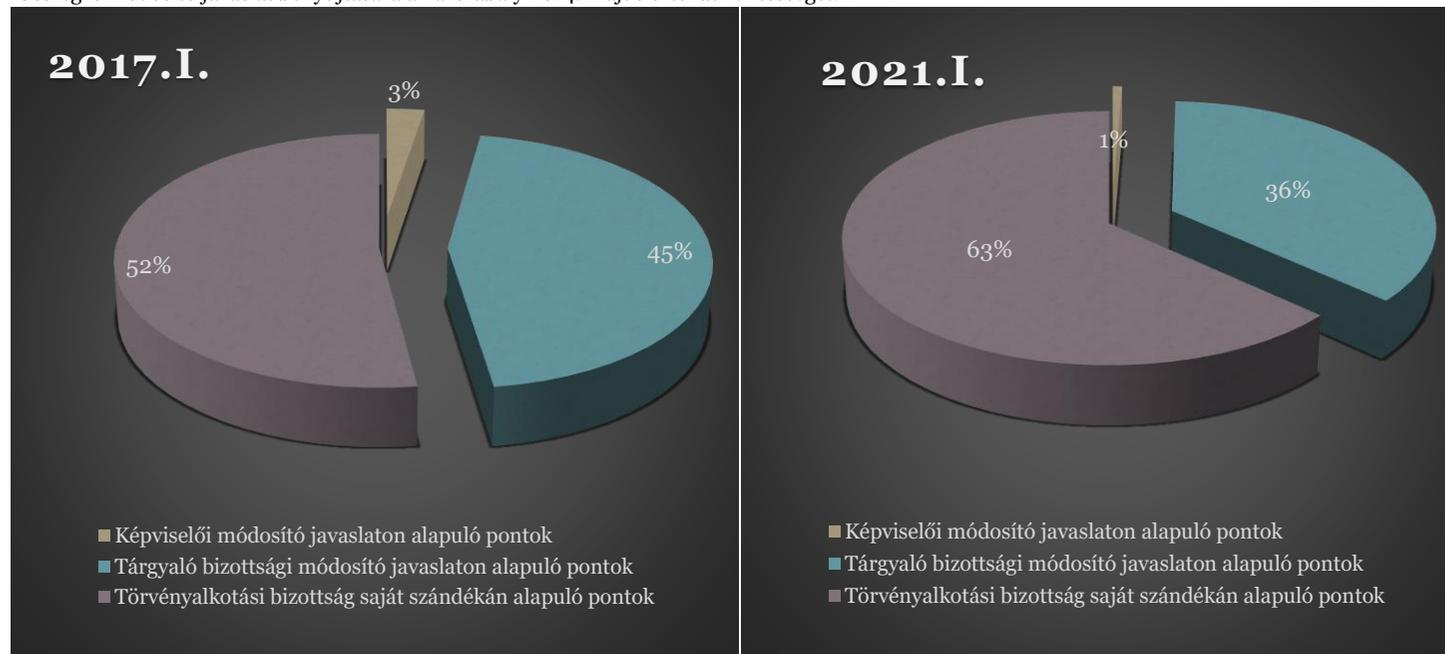
A képviselői módosító javaslatok és a bizottsági módosító javaslatok pontjainak aránya az összegző módosító javaslatokban a pontok eredeti benyújtója szerint

2021. I.

Benyújtó	2017. I.		2021. I.	
	száma	aránya	száma	aránya
Képviselői módosító javaslaton alapuló pontok	45	3%	12	1%
Tárgyaló bizottsági módosító javaslaton alapuló pontok	780	45%	659	36%
Törvényalkotási bizottság saját szándékán alapuló pontok	898	52%	1151	63%
Benyújtott módosítók szerinti pontok száma összesen	1723	100%	1822	100%

Az összegző módosító javaslatok képviselői módosító javaslatokon alapuló pontjainak aránya jelentősen lecsökkent 2017. I. félévéhez viszonyítva. Ugyanakkor a szakbizottságok javaslatain alapuló módosító pontok aránya némileg csökkent 2017-hez képest, a TAB-hoz viszonyítva.

Összegző módosító javaslat benyújtására a házszabály 2014. május 6-tól ad lehetőséget.



Az Országgyűlés döntéseinek száma*

Döntés típusa	2013. I.		2017. I.		2021. I.		2021. I. félév a 2013. I. félév %-ában	2021. I. félév a 2017. I. félév %-ában
	száma	megoszlása %	száma	megoszlása %	száma	megoszlása %		
Törvények								
Új	40	29,2	33	31,7	51	50,5	127,5	154,5
Módosító	97	70,8	71	68,3	50	49,5	51,5	70,4
Összesen	137	100,0	104	100,0	101	100,0	73,7	97,1
<i>Ebből: nemzetközi</i>	<i>21</i>	<i>15,3</i>	<i>35</i>	<i>33,7</i>	<i>19</i>	<i>18,8</i>	<i>90,5</i>	<i>54,3</i>
A Köztársasági elnök által visszaküldött törvények	6	100,0	1	100,0	3	100,0		
OGY határozat**	70	100,0	8	100,0	15	100,0	21,4	187,5
Személyi döntésre irányuló indítvány***			5	100,0	2	100,0		40,0
Politikai nyilatkozat	1	100,0	0	100,0	2	100,0		

* A táblázat tartalmazza a törvény- és határozati javaslatokról, politikai nyilatkozatról, személyi ügyekben történő döntéseket.

** A Magyar Közlönyben nem közzéteendő döntések száma nélkül.

*** 2014. május 6-a előtti időszakban a személyi döntések a határozati javaslatok altípusaként kerültek iktatásra (egy javaslat akár több személy megválasztására vonatkozó javaslatot is tartalmazhat). A 2013. I. félévében tárgyalt 70 db határozati javaslatból 14 vonatkozott személyi döntésre.



2021. I.

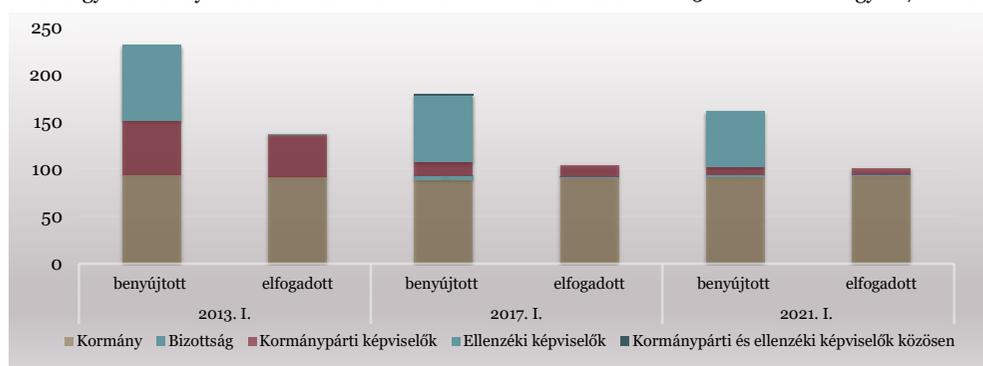
Az Országgyűlés 2021. I. félévi törvényalkotási tevékenysége - a pandémiás veszélyhelyzet fennállása ellenére - a 2017. I. félévhez hasonló értékeket tükröz. A határozatok száma 2013. I. félévéhez képest alacsony, 2017. I. félévéhez képest 87%-kal magasabb számot mutat. Az Országgyűlés számos teljesen új jogi szabályozást fogadott el 2021-ben, így a módosító törvények aránya csökkent a korábbi időszakokhoz képest. A törvények egynegyede nemzetközi szerződés elfogadására irányult.

A benyújtott törvény- és határozati javaslatok, valamint az elfogadott törvények és határozatok száma

Indítvány	Benyújtó*	2013. I.		2017. I.		2021. I.		2021. I. félév a 2013. I. félév %-ában		2021. I. félév a 2017. I. félév %-ában	
		benyújtott	elfogadott	benyújtott	elfogadott	benyújtott	elfogadott	benyújtott	elfogadott	benyújtott	elfogadott
T ö r v é n y	Kormány	94	92	89	91	92	93	97,9	101,1	103,4	102,2
	Bizottság	0	0	4	1	2	1			50,0	100,0
	Kormánypárti képviselők	57	44	14	12	8	7	14,0	15,9	57,1	58,3
	Ellenzéki képviselők	80	1	71	0	59	0	73,8	0,0	83,1	
	Kormánypárti és ellenzéki képviselők közösen	0	0	1	0	0	0			0,0	
	Egyéb	0	0	0	0	0	0				
	Összesen	231	137	179	104	161	101	69,7	73,7	89,9	97,1
O g y . h a t * *	Kormány	5	4	2	1	1	1	20,0	25,0	50,0	100,0
	Bizottság	46	44	5	6	10	13	21,7	29,5	200,0	216,7
	Kormánypárti képviselők	6	5	0	1	0	0	0,0	0,0		0,0
	Ellenzéki képviselők	49	2	58	0	73	0	149,0	0,0	125,9	
	Kormánypárti, ellenzéki és nemzetiségi képviselők, valamint nemzetiségi szószólók közösen	2	2	1	0	1	1	50,0	50,0	100,0	
	Egyéb	22	13	20	0	3	0	13,6	0,0	15,0	
	Összesen	130	70	86	8	88	15	67,7	21,4	102,3	187,5

* A független képviselők által benyújtott indítványok az ellenzéki frakciók képviselőinek adatai között szerepelnek. Amennyiben egy elfogadott indítvány a vizsgált időszak előtt került benyújtásra, úgy az elfogadott indítványok száma meghaladhatja a benyújtottakat.

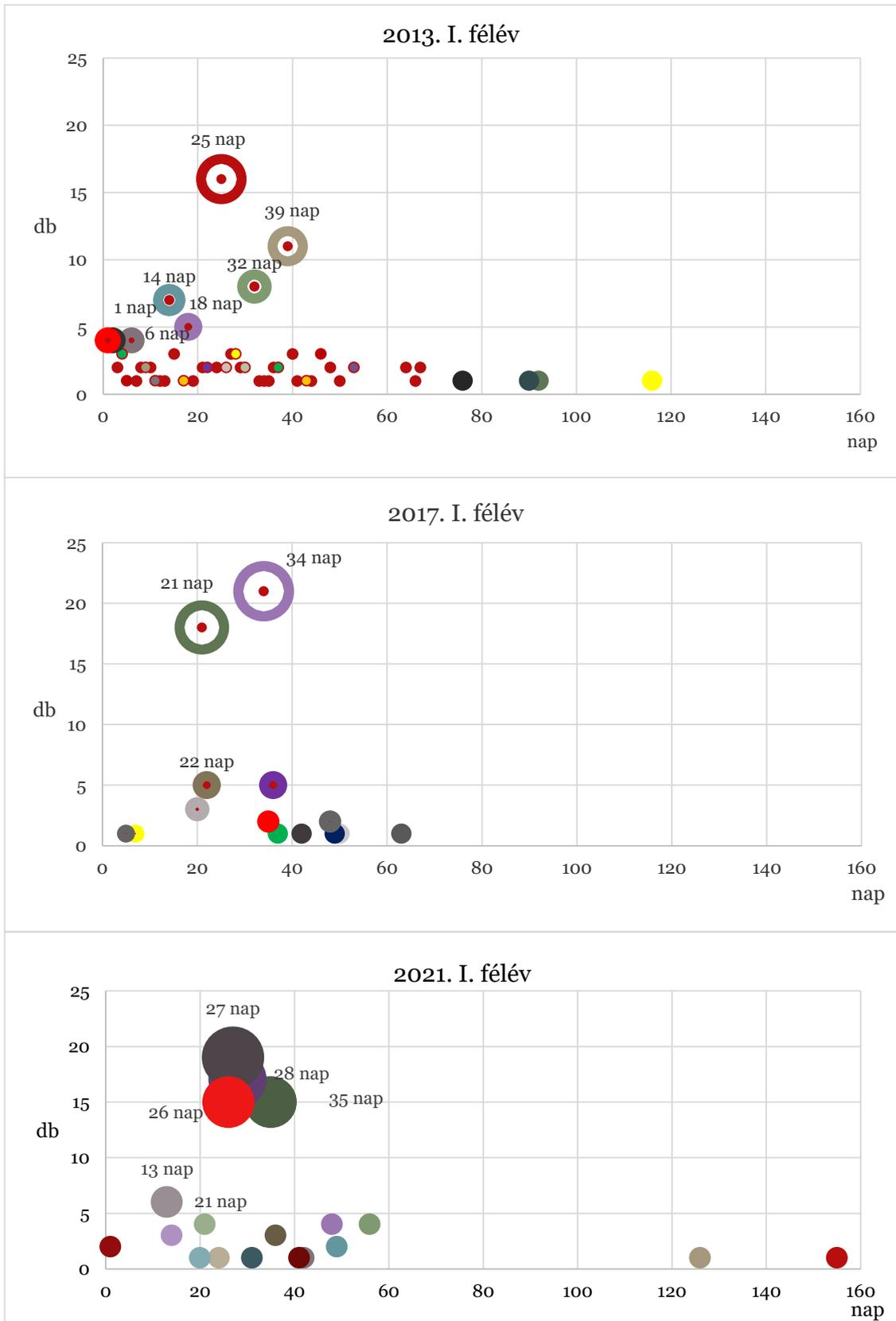
** A Magyar Közlönyben nem közzéteendő döntések száma nélkül. A 2013. I. félévében tárgyalt 70 db határozati javaslatból 14 vonatkozott személyi döntésre.



2021. I.

A benyújtott és az elfogadott törvényjavaslatok száma a 2013. I. félévet figyelembe véve csökkent, azonban 2017-hez viszonyítva hasonló érték figyelhető meg. Az elfogadott törvények benyújtók szerinti eloszlását tekintve a kormány, míg a határozatok tekintetében a bizottságok szerepe hangsúlyos.

A benyújtás és az elfogadás között eltelt napok száma az elfogadott törvények tekintetében



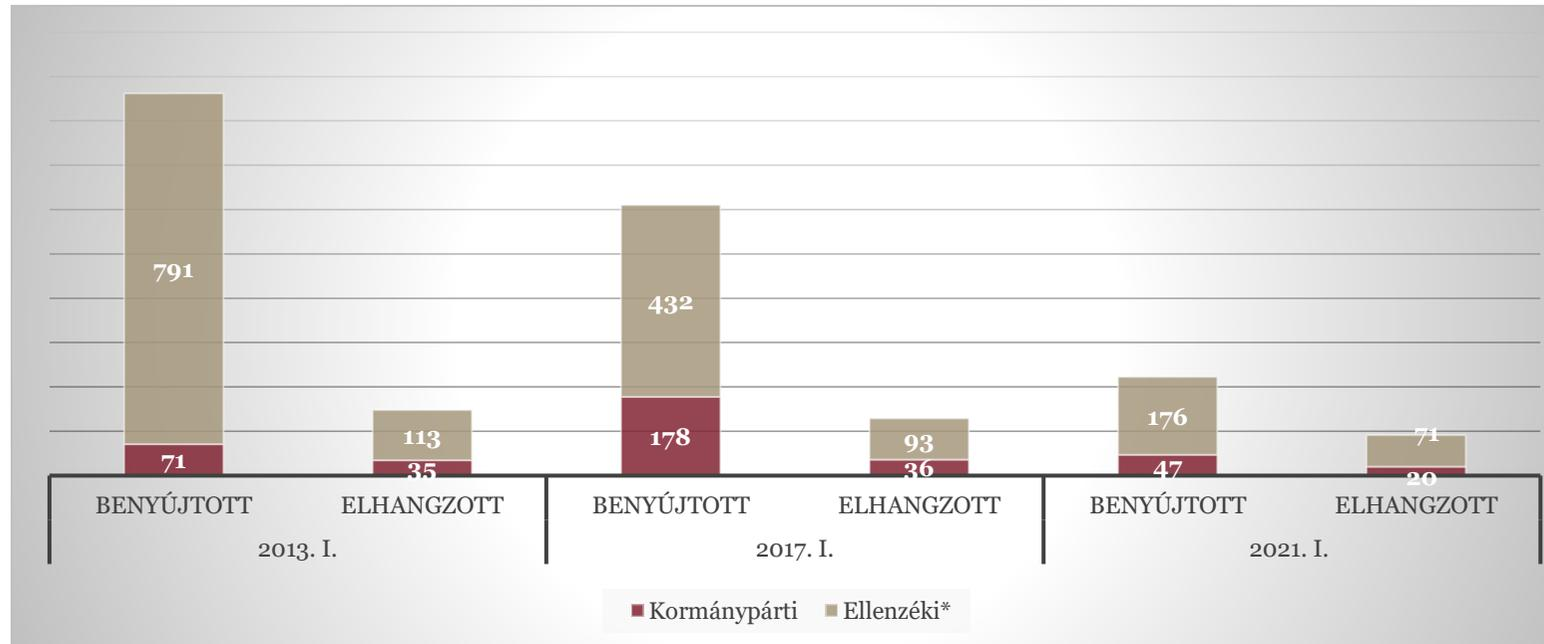
A benyújtott és az elhangzott interpellációk száma

Képviselők	2013. I.		2017. I.		2021. I.		2021. I. félév a 2013. I. félév %-ában		2021. I. félév a 2017. I. félév %-ában	
	benyújtott	elhangzott	benyújtott	elhangzott	benyújtott	elhangzott	benyújtott	elhangzott	benyújtott	elhangzott
Kormánypárti	71	35	178	36	47	20	66,2	57,1	26,4	55,6
Ellenzéki*	791	113	432	93	176	71	22,3	62,8	40,7	76,3
Összesen**	862	148	610	129	223	91	25,9	61,5	36,6	70,5

* A független képviselők által benyújtott interpellációk az ellenzéki frakciók adatai között szerepelnek.

** Amennyiben egy interpellációt több képviselőcsoport tagjai nyújtottak be, az mindegyik képviselőcsoportnál megjelenik, az összesen sorban azonban csak egyként vesszük figyelembe. A nemzetiségi képviselő interpellációit az összesen sorban vesszük figyelembe.

A benyújtás dátumától függetlenül a vizsgált időszakban benyújtottnak tekintjük azokat az indítványokat, melyek állapota: "benyújtva", azaz elhangzására a tárgyidőszakban sor kerülhet.



2021. I.

2021. I. félévében mind a benyújtott, mind az elhangzott interpellációk száma csökkent mindkét korábbi félévhez viszonyítva.

A benyújtott és az elhangzott szóbeli kérdések száma

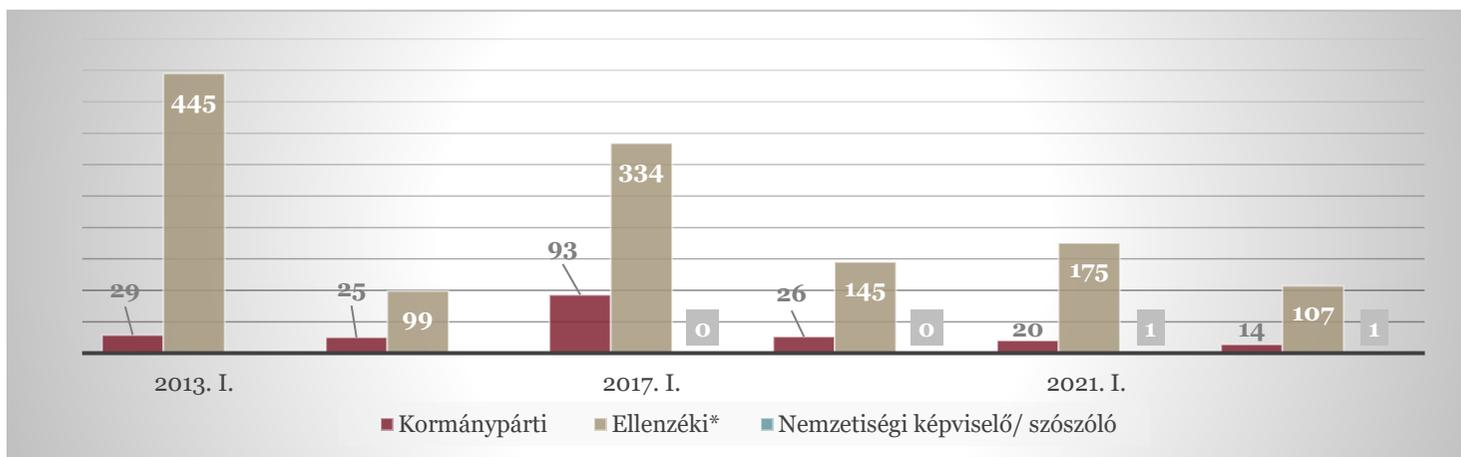
2021. I.

Képviselők	2013. I.		2017. I.		2021. I.		2021. I. félév a 2013. I. félév %-ában		2021. I. félév a 2017. I. félév %-ában	
	benyújtott	elhangzott	benyújtott	elhangzott	benyújtott	elhangzott	benyújtott	elhangzott	benyújtott	elhangzott
Kormánypárti	29	25	93	26	20	14	69,0	56,0	21,5	53,8
Ellenzéki*	445	99	334	145	175	107	39,3	108,1	52,4	73,8
Nemzetiségi képviselő/ szószóló			0	0	1	1				
Összesen	474	124	427	171	196	122	41,4	98,4	45,9	71,3

2021. I. félévben a benyújtott szóbeli kérdések száma csökkent mindkét korábbi félévhez viszonyítva. Az elhangzott kérdések száma 2013. I. félévéhez képest hasonló értéket mutat. Arányait tekintve azonban 2021. I. félévében a benyújtott kérdések elhangzottakhoz viszonyított aránya lényegesen magasabb, 60% fölötti mindkét korábbi vizsgált időszakhoz képest.

* A független képviselők által benyújtott kérdések az ellenzéki frakciók adatai között szerepelnek.

A benyújtás dátumától függetlenül a vizsgált időszakban benyújtottnak tekintjük azokat az indítványokat, melyek állapota: "benyújtva", azaz elhangzására a tárgyidőszakban sor kerülhet.



A benyújtott és a megválaszolt írásbeli kérdések száma

2021. I.

A 2021. I. félévben a benyújtott írásbeli kérdések száma 2013-hoz képest 23 %-kal nőtt, 2017-hez viszonyítva pedig ugyanennyivel csökkent. A megválaszolt írásbeli kérdéseknél 2013-hoz képest 21 %-os növekedés, míg, 2017 adataihoz viszonyítva közel 23 %-os csökkenés figyelhető meg.

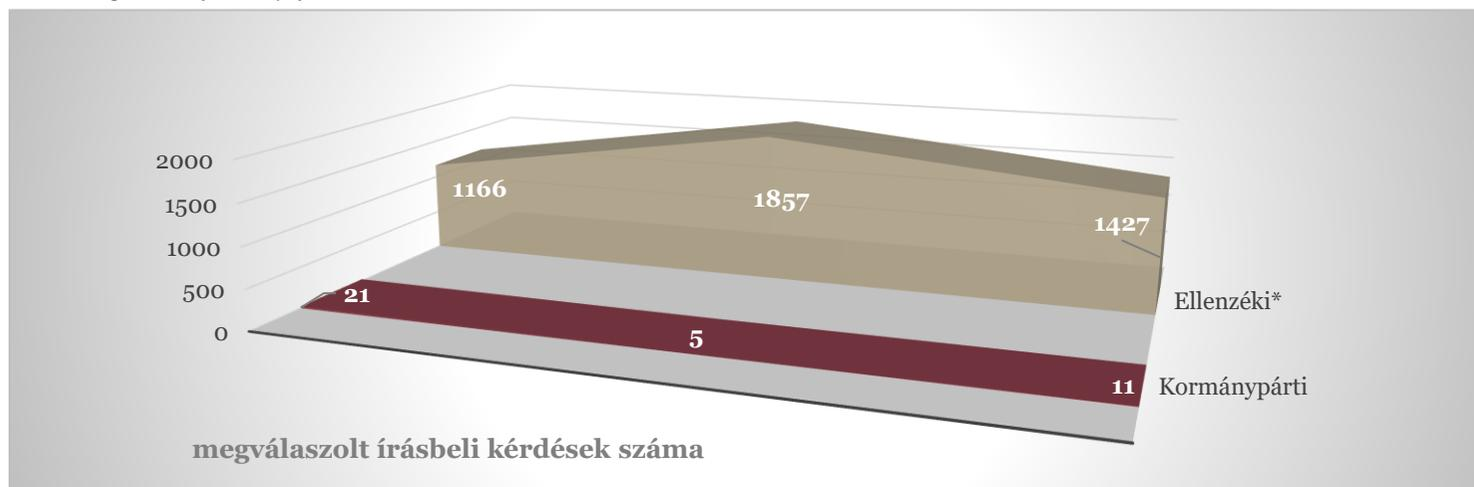
Képviselők	2013. I.		2017. I.		2021. I.		2021. I. félév a 2013. I. félév %-ában		2021. I. félév a 2017. I. félév %-ában	
	benyújtott	megválaszolt	benyújtott	megválaszolt	benyújtott	megválaszolt	benyújtott	megválaszolt	benyújtott	megválaszolt
Kormánypárti	21	21	5	5	13	11	61,9	52,4	260,0	220,0
Ellenzéki*	1223	1166	2003	1857	1521	1427	124,4	122,4	75,9	76,8
Összesen**	1244	1187	2008	1862	1534	1438	123,3	121,1	76,4	77,2

* A független képviselők által benyújtott kérdések az ellenzéki frakciók adatai között szerepelnek.

**Amennyiben egy írásbeli kérdést több képviselőcsoport tagjai nyújtottak be, az mindegyik képviselőcsoportnál megjelenik, az összesen sorban azonban csak egyként vesszük figyelembe. A nemzetiségi képviselő kérdéseit az összesen sorban vesszük figyelembe.

A benyújtás dátumától függetlenül a vizsgált időszakban benyújtottnak tekintjük azokat az indítványokat, melyek állapota: "írásos válaszra vár", azaz megválaszolására a tárgyidőszakban sor kerülhet.

Amennyiben a vizsgált időszakban több olyan kérdés került megválaszolásra, amelyet tárgyidőszakot megelőzően nyújtottak be, úgy a megválaszolt kérdések száma meghaladhatja a benyújtottakét.



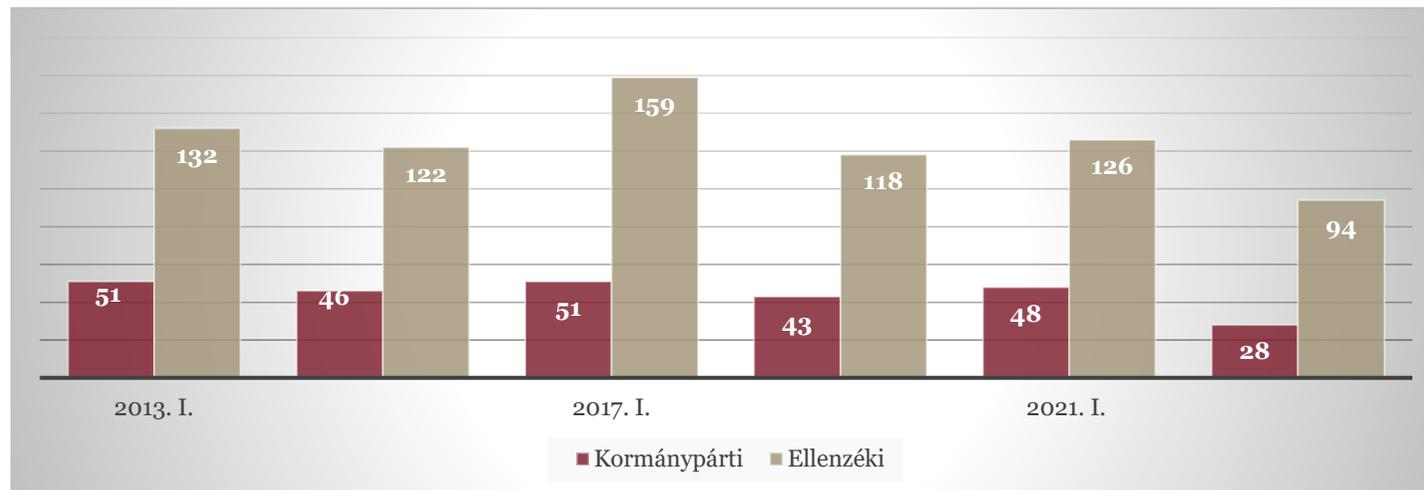
A benyújtott és az elhangzott azonnali kérdések száma

2021. I.

Képviselők	2013. I.		2017. I.		2021. I.		2021. I. félév a 2013. I. félév %-ában		2021. I. félév a 2017. I. félév %-ában	
	benyújtott	elhangzott	benyújtott	elhangzott	benyújtott	elhangzott	benyújtott	elhangzott	benyújtott	elhangzott
Kormánypárti	51	46	51	43	48	28	94,1	60,9	94,1	65,1
Ellenzéki	132	122	159	118	126	94	95,5	77,0	79,2	79,7
Összesen*	183	168	210	161	174	122	95,1	72,6	82,9	75,8

*Amennyiben egy azonnali kérdést több képviselőcsoport tagjai nyújtottak be, az mindegyik képviselőcsoportnál megjelenik, az összesen sorban azonban csak egyként vesszük figyelembe. A nemzetiségi, illetve a független képviselő kérdéseit az összesen sorban vesszük figyelembe.

A benyújtás dátumától függetlenül a vizsgált időszakban benyújtottnak tekintjük azokat az indítványokat, melyek állapota: "benyújtva", azaz elhangzására a tárgyidőszakban sor kerülhet.



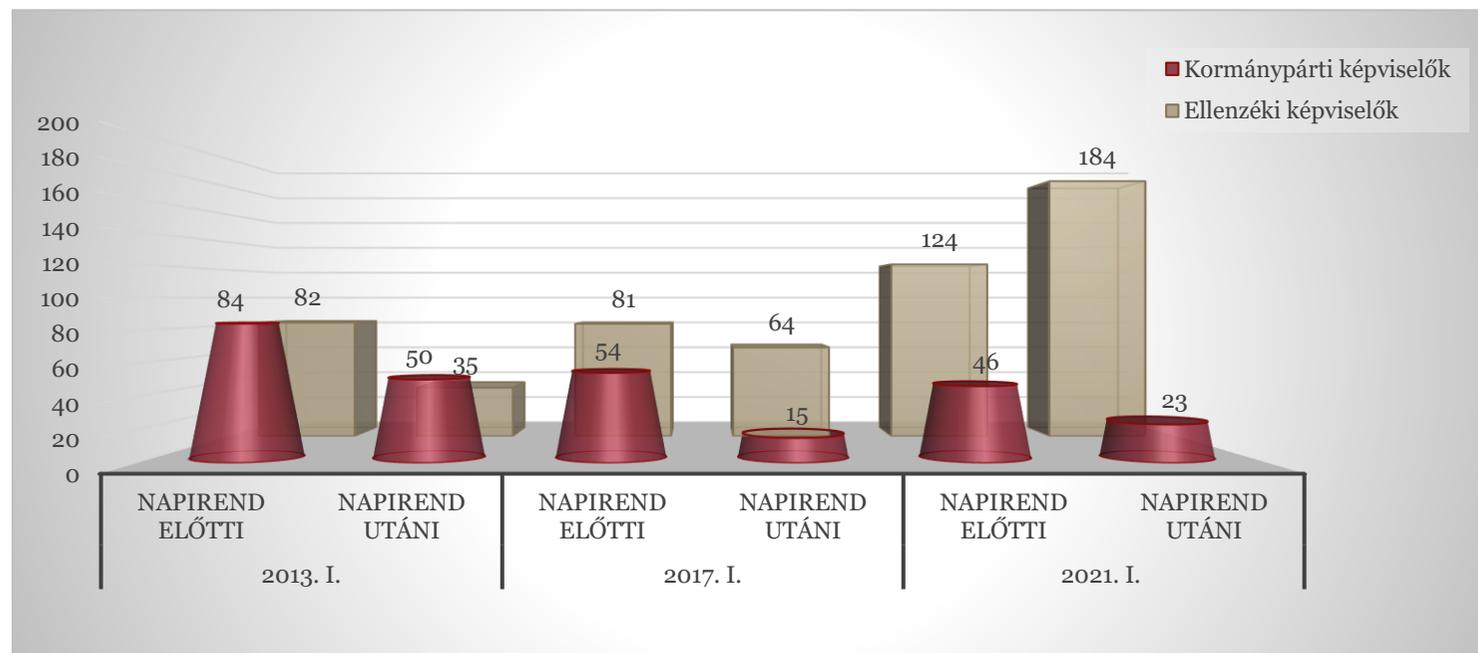
Az azonnali kérdések tekintetében 2013. I. félévéhez képest mutat ez a félév hasonló értékeket. 2017. I. félévéhez viszonyítottan mind a benyújtott, mind az elhangzott azonnali kérdések tekintetében csökkenés figyelhető meg.

A napirenden kívüli felszólalások száma

2021. I.

Képviselők	2013. I.		2017. I.		2021. I.		2021. I. félév a 2013. I. félév %-ában		2021. I. félév a 2017. I. félév %-ában	
	napirend előtti	napirend utáni	napirend előtti	napirend utáni	napirend előtti	napirend utáni	napirend előtti	napirend utáni	napirend előtti	napirend utáni
Kormánypárti	84	50	54	15	46	23	54,8	46,0	85,2	153,3
Ellenzéki *	82	35	81	64	124	184	151,2	525,7	153,1	287,5
Összesen	166	85	135	79	170	207	102,4	243,5	125,9	262,0

* A független képviselők napirend utáni felszólalásai az ellenzéki frakciók adatai között szerepelnek.



A napirend előtti és utáni felszólalások számát vizsgálva - annak ellenére, hogy 2021. I. félévében kevesebb ülésnapra került sor - növekedés tapasztalható 2013. és 2017. I. félévéhez viszonyítva is. A napirend utáni felszólalások száma 2021. I. félévében számottevően meghaladta a napirend előtti felszólalások számát, illetve 2013-hoz és 2017-hez képest is több, mint a duplájára emelkedett.

A szavazások száma a szavazások tárgya szerint

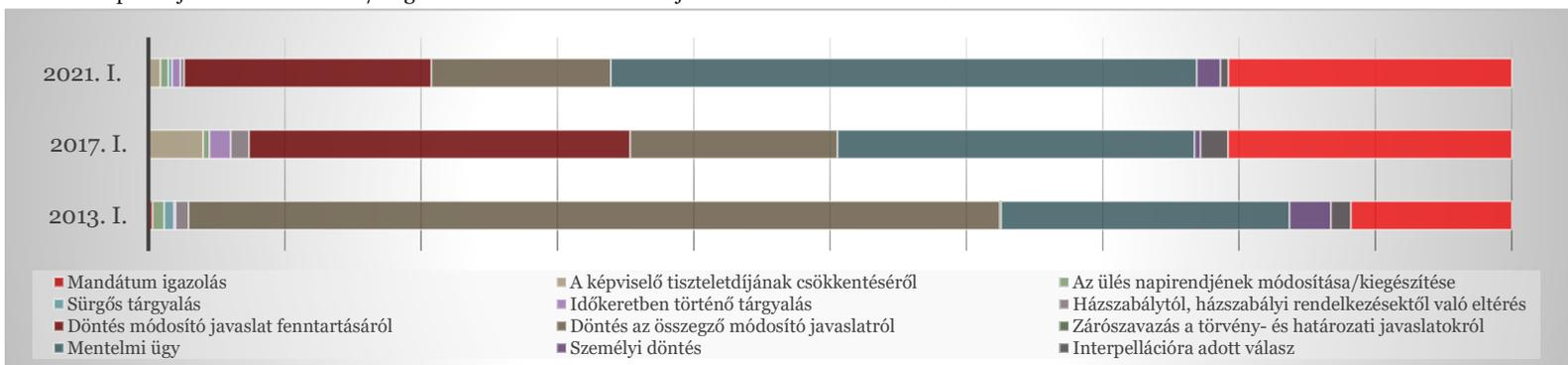
2021. I.

Tárgya	2013. I.	2017. I.	2021. I.	2021. I. félév a 2013. I. félév %- ában	2021. I. félév a 2017. I. félév %- ában
	félévek				
Mandátum igazolás	3	0	0	0,0	
A képviselő tiszteletdíjának csökkentéséről		18	3		16,7
Kivételes tárgyalás / kivételes sürgős	8	2	2	25,0	100,0
Sürgős tárgyalás	7	0	1	14,3	
Időkeretben történő tárgyalás	1	7	2	200,0	28,6
Házaszabálytól, házaszabályi rendelkezésektől való eltérés	9	6	1	11,1	16,7
Döntés módosító javaslat fenntartásáról		125	62		49,6
Döntés az összegző módosító javaslatról / Határozathozatal a módosítókról	566	68	45	8,0	66,2
Zárószavazás a törvény- és határozati javaslatokról	201	117	147	73,1	125,6
Mentelmi ügy	29	2	6	20,7	300,0
Személyi döntés / személyi javaslat	14	9	2	14,3	22,2
Interpellációra adott válasz	112	93	71	63,4	76,3
Egyéb	222	47	124	55,9	263,8
Összesen	1172	494	466	39,8	94,3

A házaszabály módosítása óta a szavazások száma jelentősen csökkent, amit elsősorban a módosító javaslatokról történő döntéshozatali eljárás megváltozása indokol. 2021. I. félévében szintén csökkentő tényezőként hatott a szavazások számára az elhangzott interpellációk számának visszaesése.

A titkos és név szerinti szavazásokkal együtt, de a kézi szavazások nélkül.

*Az ülés napirendjének módosításáról/kiegészítéséről történő szavazás jellemzően kézfelemeléssel történik.

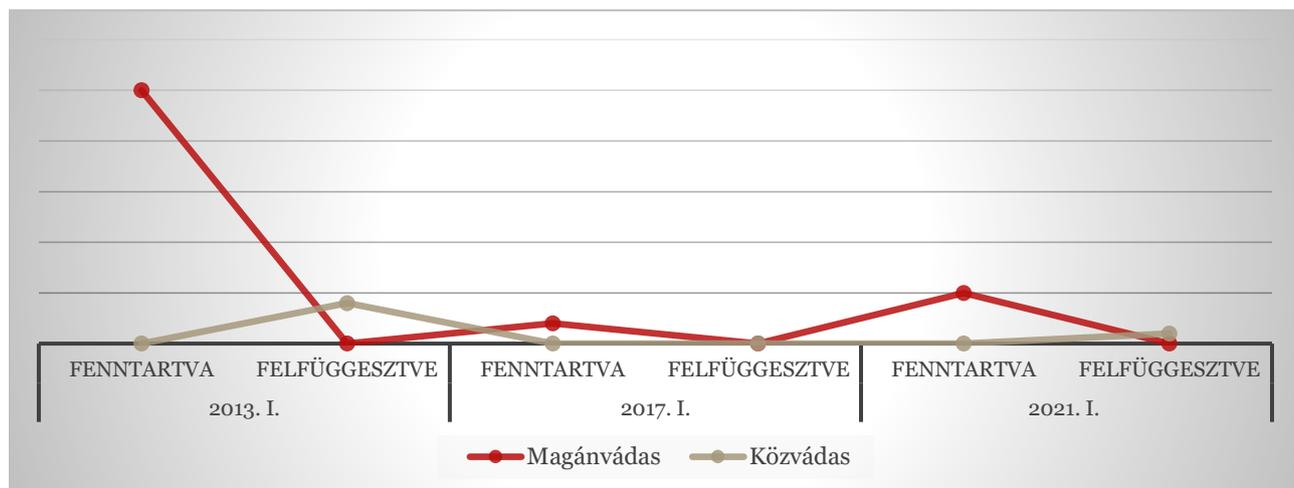


A mentelmi ügyek száma*

Megnevezés	2013. I.		2017. I.		2021. I.	
	fenntartva	felfüggesztve	fenntartva	felfüggesztve	fenntartva	felfüggesztve
Magánvádas	25	0	2	0	5	0
- könnyű testi sértés vétség	1					
- rágalmazás vétség	13		2		3	
- rágalmazás vétség, becsületsértés vétség	1				1	
- becsületsértés vétség	10				1	
Közzéadás	0	4	0	0	0	1
- csalás büntett, magánokirat- hamisítás vétség		1				
- garázdaság büntett		1				
- közúti baleset gondatlan okozása vétség		1				
- ittas állapotban elkövetett járművezetés vétség		1				
- vesztegetés hatósági eljárásban büntett						1
Összesen	25	4	2	0	5	1

* A visszavont ügyek nélkül.

Adatbázis frissítés alapján javítva 2023. szeptember 29-én.

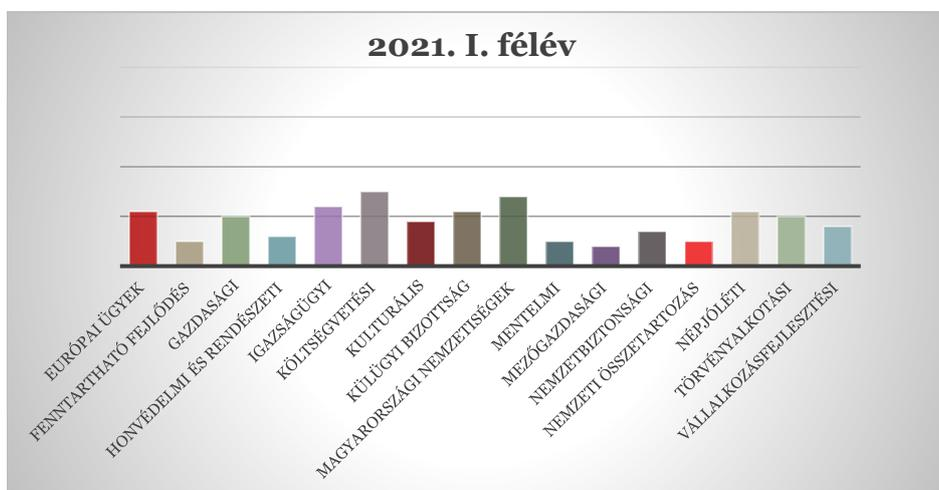
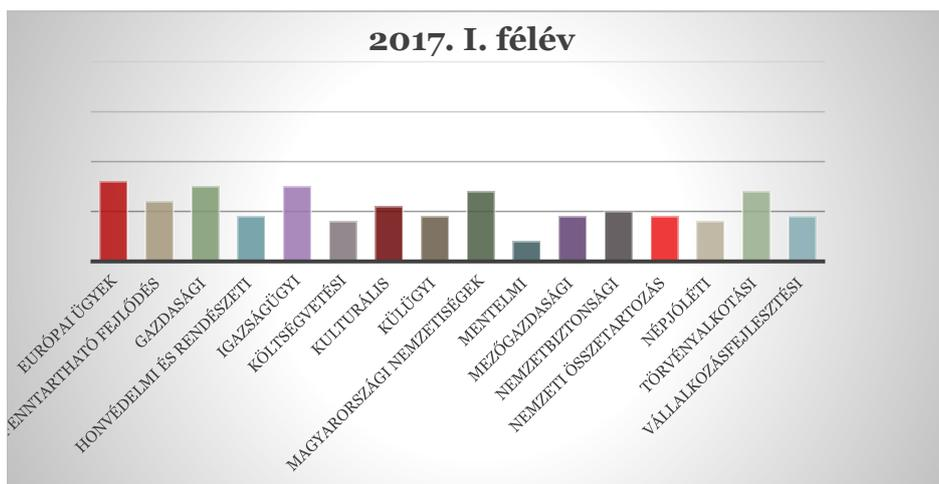
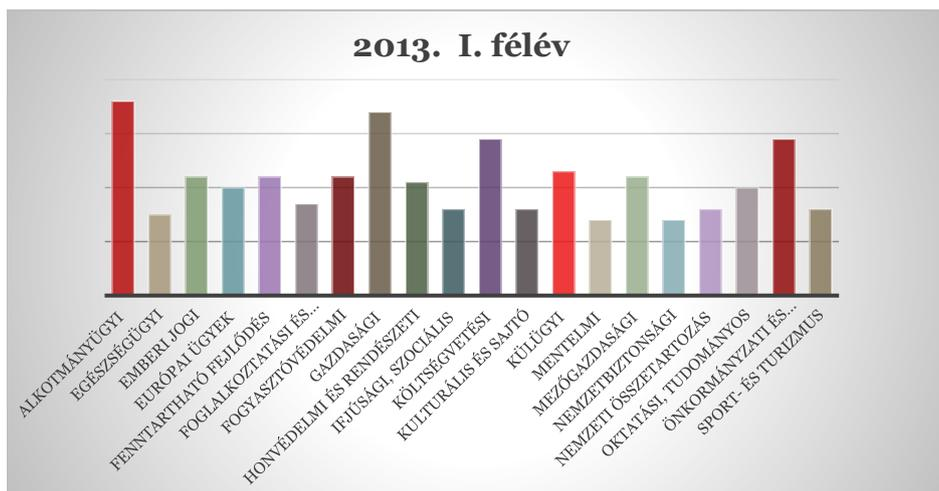


Az állandó és speciális bizottságok üléseinek száma és időtartama

Bizottságok	2013. I.		2017. I.		2021. I.		2021. I. félév a 2013. I. félév %-ában		2021. I. félév a 2017. I. félév %-ában	
	ülés		ülés		ülés		ülés		ülés	
	száma	időtartama	száma	időtartama	száma	időtartama	száma	időtartama	száma	időtartama
Alkotmányügyi bizottság	36	39:48								
Egészségügyi bizottság	15	18:42								
Emberi jogi bizottság	22	16:18								
Európai ügyek / integrációs bizottsága	20	18:15	16	22:38	11	17:20	55%	95%	69%	77%
Fenntartható fejlődés bizottság	22	20:57	12	14:47	5	6:25	23%	31%	42%	43%
Foglalkoztatási /és munkaügyi bizottság	17	13:39								
Fogyasztóvédelmi bizottság	22	27:18								
Gazdasági /és informatikai bizottság	34	23:41	15	16:59	10	9:43	29%	41%	67%	57%
Honvédelmi és rendészeti bizottság	21	18:17	9	14:13	6	11:06	29%	61%	67%	78%
Igazságügyi bizottság			15	28:05	12	16:21			80%	58%
Ifjúsági, /szociális bizottság	16	14:05								
Költségvetési bizottság	29	29:17	8	7:33	15	12:18	52%	42%	188%	163%
Kulturális bizottság	16	13:04	11	23:42	9	8:35	56%	66%	82%	36%
Külügyi bizottság	23	26:47	9	15:57	11	13:57	48%	52%	122%	87%
Magyarországi nemzetiségek bizottsága			14	22:45	14	14:03			100%	62%
Mentelmi bizottság	14	6:58	4	4:15	5	2:14	36%	32%	125%	53%
Mezőgazdasági bizottság	22	21:25	9	10:45	4	5:30	18%	26%	44%	51%
Nemzetbiztonsági bizottság	14	16:11	10	17:18	7	9:27	50%	58%	70%	55%
Nemzeti összetartozás bizottság	16	21:20	9	14:09	5	3:35	31%	17%	56%	25%
Népjóléti Bizottság			8	13:38	11	11:21			138%	83%
Oktatási, /tudományos bizottság	20	25:42								
Önkormányzati / és területfejlesztési bizottság	29	11:37								
Sport- és turizmus / turisztikai bizottság	16	22:00								
Törvényalkotási bizottság			14	12:53	10	9:56			71%	77%
Vállalkozásfejlesztési bizottság			9	6:00	8	5:52			89%	98%
Összesen	424	405:21	172	245:37	143	157:43	34%	39%	83%	64%
Bizottságok száma	20		16		16		80%		100%	

Az állandó és speciális bizottságok által megtartott ülések száma

2021. I.



A bizottsági ülések száma mind 2013. mind 2017. I. félévéhez képest alacsonyabb értéket mutatott, ami 2013 vonatkozásában a hatáskör-átstrukturálással illetve a tárgyalási eljárások változásával magyarázható. A pandémiás helyzet ellenére megfigyelhető az is, hogy azok a bizottságok, amelyek feladatkörét a veszélyhelyzeti jogalkotás kevésbé érintette, jelentősen csökkentették ülés számukat és ülés idejüket, de a "kiemelt bizottságokra" (kötségvetési, külügyi, népjóléti) több feladat hárult, amelyet értelemszerűen több és hosszabb ülésekkel tudtak ellátni.

A decorative horizontal band featuring a repeating pattern of stylized grapevines, leaves, and clusters of grapes. The colors include gold, green, blue, and red on a light background. The word "KAPCSOLAT" is centered over this band in a large, bold, black serif font.

KAPCSOLAT

+36 1 441 6481

Országgyűlés Hivatala
Tájékoztatási és Iromány-nyilvántartó Iroda
1054 Budapest, Széchenyi rkp. 19.

www.parlament.hu
ktk@parlament.hu

